

Ablaufplan zum Besuch des Landesmuseums Hannover für Menschen im Autismus-Spektrum



Niedersächsisches Landesmuseum Hannover
Willy-Brandt-Allee 5
D-30169 Hannover

T + 49 (0) 511 98 07 – 686
F + 49 (0) 511 98 07 – 684
info@landesmuseum-hannover.de

© Landesmuseum Hannover in Kooperation mit dem Autismus-Zentrum Hannover




Das niedersächsische Landesmuseum Hannover ist eines der ältesten Museen in Hannover. Es ist ein Mehrspartenhaus. Die verschiedenen Sammlungen werden in drei »Welten« präsentiert: den NaturWelten, den MenschenWelten und den KunstWelten. Zusammen bilden sie das WeltenMuseum. Zusätzlich gibt es Sonderausstellungen zu verschiedenen Themenbereichen.

Das Landesmuseum Hannover liegt an der Willy-Brandt-Allee und grenzt an den Maschpark an. In der Nähe befinden sich auch das Neue Rathaus und der Aegidientorplatz.





Das Landesmuseum Hannover ist in einem historischen Gebäude. Um ins Gebäude zu gelangen, müssen Sie ein paar Treppenstufen hochgehen oder die Rampe links vom Eingang nehmen. Dann gehen Sie durch die Eingangstür. Wenn das Museum geöffnet ist, steht häufig ein Schild vor dem Eingang.



Sie stehen nun im Foyer.

Rechts ist die Kasse. Dort werden die Eintrittskarten verkauft.





Wenn Sie im Foyer nach links gehen, erreichen Sie die Toiletten, den Aufzug, die Schließfächer und den Museumsshop. Es gibt auch Sitzbänke zum Ausruhen.



Im Museumsshop können Sie sich einen Medienguide zu den verschiedenen Ausstellungen ausleihen. Das Angebot ist kostenlos. Sie können sich zeigen lassen, wie der Medienguide funktioniert. Nach Ihrem Besuch geben Sie den Medienguide wieder dort ab.


Tipp: Anstatt sich einen Medienguide auszuleihen, können Sie auch Ihr eigenes Smartphone/Tablet und Kopfhörer mitbringen. Um den Medienguide zu nutzen, können Sie einen QR-Code im Museumsfoyer einscannen. Sie finden den Link zum Medienguide auch auf der Website des Landesmuseums Hannover: https://mediaguide.nlmh.de/#/_/page/406. Im Museum gibt es allerdings kein WLAN, Ihr Gerät muss also über mobile Daten verfügen.



Links neben dem Museumsshop finden Sie die Schließfächer und das Damen-WC und das Behinderten-WC. Für die Schließfächer benötigen Sie eine 1€-Münze. Jedes Schließfach hat einen eigenen Schlüssel mit Nummer. Rucksäcke, große Taschen, Getränke und Lebensmittel müssen eingeschlossen werden. Eine kleine Tasche dürfen Sie mit in die Ausstellung nehmen. Sie können jederzeit zurückkehren, um im Garderobebereich etwas zu essen oder zu trinken.



Nach dem Besuch der Ausstellungen kommen Sie wieder hierher zurück und holen Ihre Sachen ab, bevor Sie das Museum verlassen.




Um zur Herrentoilette zu gelangen, müssen sie einmal nach rechts um den Museumsshop herum gehen. Sie kommen zu einem langen Flur. Die Herrentoilette befindet sich auf der linken Seite.



Wenn Sie ins Foyer zurückkehren, ist geradeaus das Museumscafé zu sehen. Hier kann man während des Besuches eine Pause einlegen. Das Café hat immer geöffnet, wenn das Museum auch geöffnet hat.



Wenn Sie vor dem Café nach rechts abbiegen und an dem Dino-Kopf vorbeigehen, kommen Sie zum Eingang der NaturWelten. An der Tür steht eine Aufsicht, die Sie nach Ihrem Ticket fragt. So können Sie die Aufsichten erkennen: Jede Aufsicht trägt eine Uniform: einen dunklen Anzug und ein weißes Hemd.





Um zu den MenschenWelten, den KunstWelten und Sonderausstellungen zu gelangen, gehen Sie zurück ins Foyer und dort die Treppe hoch. Alternativ können Sie auch immer den Fahrstuhl benutzen. Der Fahrstuhl ist gegenüber vom Museumsshop.

Sie befinden sich nun im 1. Obergeschoss. Links ist der Eingang zu den MenschenWelten. An der Tür steht eine Aufsicht, die Sie nach Ihrem Ticket fragt.




Rechts ist der Eingang zu den Sonderausstellungen. An der Tür steht eine Aufsicht, die Sie nach Ihrem Ticket fragt. Die aktuellen Themen und Termine finden Sie auf unserer Website unter <https://www.landmuseum-hannover.de/ausstellungen/sonderausstellungen/>.




Wenn Sie in die KunstWelten und weitere Sonderausstellungen gehen wollen, müssen Sie die Treppe weiter nach oben ins 2. Obergeschoss gehen. Alternativ können Sie den Fahrstuhl benutzen. Der Fahrstuhl ist am Eingang der MenschenWelten.


Oben angekommen stehen Sie in der sogenannten Kuppelhalle. In diesen Raum scheint viel Licht durch die drei großen Fenster herein.



Rechts kommen Sie zu den Kunstwelten. Sie müssen durch zwei Glastüren gehen. An der zweiten Tür steht eine Aufsicht, die Sie nach Ihrem Ticket fragt.



Links sind Räume für Sonderausstellungen. Vor dem Eingang zur Sonderausstellung steht eine Aufsicht, die Sie nach Ihrem Ticket fragt. Die aktuellen Themen und Termine finden Sie auf unserer Website unter <https://www.landmuseum-hannover.de/ausstellungen/sonderausstellungen/>



Wenn Sie Ihren Besuch beendet haben, gehen Sie bitte zurück ins Foyer.

Das Dokument »Weitere Informationen zum Museum« enthält Hinweise zu den Öffnungszeiten des Museums. Mit Dokument »Licht – Klima – Klang« können Sie sich einen weiteren Überblick verschaffen.